

A?

Aalto-universitetet

Svenskspråkigt kandidatseminarium inom teknik

våren 2024 / Henrik Wallén

Dagens agenda

1. Allmän information om kandidatseminariet

- Seminariets innehåll & tidtabell
- Kandidatarbetet
- Presentation och opponering
- Mognadsprovet

2. Forskningsmetodik och vetenskapsetik

- Några centrala begrepp och teorier
- Vetenskapsetiska överväganden

Det svenskspråkiga seminariet

JOIN.sv.kand +

ARTS.ark.kand Arkitektur
ARTS.ark.kand Landskapsarkitektur
ARTS.ark.kand Inredningsarkitektur

CHEM3048.kand Bioprodukter
CHEM3049.kand Kemi och materialvetenskap
CHEM3050.kand Kemiteknik och processer

ELEC3013.kand Elektronik och elektroteknik (EST)
ELEC3014.kand Automations- och systemteknik (AUT)
ELEC3015.kand Informationsteknologi (IT)
ELEC3016.kand Bioinformationsteknologi (BIO)

ENG3042.kand Energi- och miljöteknik (ENY)
ENG3043.kand Maskin- och byggnadsteknik (KJR)
ENG3044.kand Den byggda miljön (RYM)

SCI3025.kand Produktionsekonomi
SCI3026.kand Informationsnätverk
SCI3027.kand Datateknik
SCI3028.kand Teknisk fysik
SCI3029.kand Matematik och systemanalys

= ett gemensamt svenskspråkigt seminarium

Arbetsfördelningen mellan seminarierna

Huvudämnets seminarium (t ex ELEC3013.kand)

- Handledare och ämne för kandidatarbetet
- Bedömning av arbetet på basen av handledarens förslag
- Registrering av studieprestationen (10 sp)

Svenskspråkiga kandidatseminariet JOIN.sv.kand

- All undervisning
- Språkstöd
- Presentationer och opponering
- Mognadsprov

Arbetsfördelningen mellan seminarierna

OBS: Du väljer att **antingen** delta på ditt eget huvudämnes (finskspråkiga) seminarium **eller** på det svenskspråkiga – låt bli att göra något dubbelt.

Om du deltar på det svenskspråkiga seminariet ska du alltså delta i vår undervisning och följa vår tidtabell (trots att du via diverse MyCourses-nyheter också får info från ditt eget huvudämnes seminarium).

Kursens lärandemål

Under kursen lär du dig att

- **utforma** en forskningsplan
- **hitta** och **kritiskt utvärdera** vetenskaplig information
- **bearbeta** vetenskaplig information till ett kandidatarbete enligt forskningsplanen
- på god svenska **rapportera** de forskningsresultat som framkommer i kandidatarbetet enligt principerna för vetenskaplig framställning
- **presentera** ditt kandidatarbete offentligt
- **opponera** arbeten som andra studenter har skrivit.

Kursens innehåll & tidtabell

JOIN.sv.kand Svenskspråkigt kandidatseminarium inom teknik, våren 2024

8.12.2023/HW

Tidtabell för undervisning och inlämningar

v.	måndag	tisdag	onsdag	torsdag	fredag
3		16.1 kl 12–14 (Y313) Kursintroduktion			
4		23.1 kl 12–14 (Y313) Vetenskaplig informationssökning			
5	29.1 kl 12.00 Forskningsplanen	30.1 kl 12–14 (Y313) Vetenskapligt skrivande 1	31.1 kl 12.00 Uppgiften i informationssökning		
6		6.2 kl 12–14 (Y313) Källhänvisning och referenshantering			
7	12.2 kl 12.00 Version 1		14.2 kl 12.00 Uppgiften i källhänvisning		16.2 kl 12.00 Kamratrespons på version 1
8					
9		27.2 kl 12–14 (U119) Vetenskapligt skrivande 2			

(PDF i MyCourses)

Kurspersonal

Henrik Wallén – koordinator

Kirsi Heino & Evi Lemström – informationssökning, källhänvisning

Sofia Sevón – vetenskapligt skrivande, textverkstäder,
mognadsproven

Jari-Pekka Välimaa – muntlig framställning, talverkstäder

Signe-Anita Lindgrén – English workshops

Kontaktuppgifter finns i MyCourses

Studieprestationen

seminarium + arbete = 10 sp förutsätter att du

- Deltar i **föreläsningar och verkstäder**
- Gör och lämnar in alla **uppgifter**
- Skriver ett **kandidatarbete**
- **Presenterar** arbetet offentligt (obligatorisk närvaro) samt svarar på opponerarens frågor
- **Opponerar** ett annat arbete skriftligt och muntligt
- Avlägger **mognadsprovet**
- **Överlåter kandidatarbete** till din högskola **samt arkiverar** det slutliga kandidatarbetet i bibliotekets e-arkiv (närmare information finns i MyCourses).

HUR kan jag ersätta frånvaro under en lektion?

- Det går bra att ersätta med motsvarande lektion på något annat seminarium.
- Meddela koordinatören och var beredd att på något sätt påvisa att du deltagit.
- Ifall det är omöjligt att hitta en motsvarande lektion, kontakta respektive lärare för att fråga om det finns något annat sätt att ersätta frånvaron.

Det finns en blankett för ersättande av lektion som fungerar bra om lektionen är på plats.

Informationssökningsdelen för ARTS.ark.kand

ARTS-A0108 Informationskompetens (1 sp)

ersätter följande lektioner och uppgifter

- Vetenskaplig informationssökning
- Källhänvisning och referenshantering
- Uppgiften i informationssökning
- Uppgiften i källhänvisning

ARTS-studerande förväntas i allmänhet gå ARTS-A0108.



Aalto-universitetet

Kandidatarbetet

Skriv helst på svenska

- Det är viktigt att behärska sin fackterminologi och kunna uttrycka sig på god teknisk svenska
- Det finns mer än tillräckligt med möjligheter att skriva vetenskaplig text på engelska senare
- Du har mest nytta av undervisningen på seminariet
- En del av arbetet bedöms som mognadsprov
- Presentationstillfället är på svenska

Om ditt huvudämne godkänner det kan du välja att skriva på finska eller engelska

TFiF premierar årligen de bästa svenskspråkiga kandidatavhandlingarna

På Svenska dagen 2023 premierades fyra kandidatarbeten med 500 € per person. Två av dessa var från Aalto-universitetet. (3/4 från Aalto 2022)

<https://tfif.fi/tfif-har-utsett-arets-basta-svensksprakiga-kandidatavhandlingar-2/>



06.11.2023

TFiF har utsett årets bästa svenskspråkiga kandidatavhandlingar

Tekniska Föreningen i Finland (TFiF) premierar fyra svenskspråkiga kandidatavhandlingar i teknik eller naturvetenskap i samband med Svenska dagen som infaller på måndag den 6 november. De prisbelönade avhandlingarna har alla en sak gemensam. De har fått goda betyg och de är skrivna på en god svenska med korrekt svenskspråkig terminologi.

Om du skriver arbetet på engelska

- Istället för Textverkstad 1 och 2 är det **obligatoriskt** att delta på English Workshop 1 och 2
- Du kan dessutom boka en individuell Textverkstad 2 för att få stöd med den svenskspråkiga sammanfattningen = mognadsprovet
- Skriv forskningsplanen på engelska
- Om du vill kan du svara på uppgifterna i informationssökning och källhänvisning på engelska
- Presentationstillfället är i övrigt på svenska, men handledarens respons kan vara på finska eller engelska

Arbetets innehåll och uppbyggnad

- Uppbyggnad:
 - enligt god praxis för vetenskapligt skrivande
 - väl strukturerat samt språkligt och stilistiskt slutfört
- För det mesta litteraturstudier
- Omfattning minst 15–20 sidor + bilagor (riktgivande)
- Layout: enligt huvudämnets och handledarens instruktioner
- Kontrollera anvisningar i MyCourses för ditt huvudämne

- *Det finns en Aalto-mall i MS Word format som du kan använda ifall huvudämnet inte har andra instruktioner.*
- *Om du använder LaTeX rekommenderas ”Aalto Thesis LaTeX Template”.*



Ämne och handledare

Kandidatarbetet görs inom huvudämnet. Handledare och ämne fås via det egna huvudämnets seminarium (t.ex. ENG3042.kand).

1. **Följ de huvudämnesspecifika anvisningarna** (MyCourses/xxx.kand hösten 2023) om val av ämne + handledare
2. Kontakta det egna huvudämnets ansvarslärare – i synnerhet om du vill föreslå ett eget ämne
3. Fråga koordinatorn om tips på handledare som tidigare handlett svenskspråkiga arbeten inom ditt huvudämne, ifall det annars verkar svårt att hitta handledare

Handledaren behöver förstå svenska tillräckligt bra för att ta ställning till arbetets tekniska/vetenskapliga innehåll. Språkstöd fås från seminariet.

Tidtabell för kandidatarbetet

- Forskningsplanen klar 29.1 kl 12:00
- Version 1: 12.2 kl 12:00 (några sidor text inklusive disposition)
- Version 2: 4.3 kl 12:00
- Version 3: 25.3 kl 12:00 (hälften klart – nästan färdigt)
- Version 4: 22.4 kl 12:00 (färdigt arbete)

OBS: Arkivering av det slutliga arbetet (eAge) efter presentationstillfället!

Tidtabell & arbetsmängd

- Påbörja det skriftliga arbetet så fort som möjligt
- Fortsätt jobba med arbetet också då du väntar på feedback av handledare/opponent
- Planera din termin (en del av forskningsplanen!)
föreläsningar + handledning + uppgifter = ca 100 h
skriftligt arbete = ca 160 h

Totalt ca 260 h arbete

Det är på ditt eget ansvar att komma ihåg när uppgifter ska lämnas in.

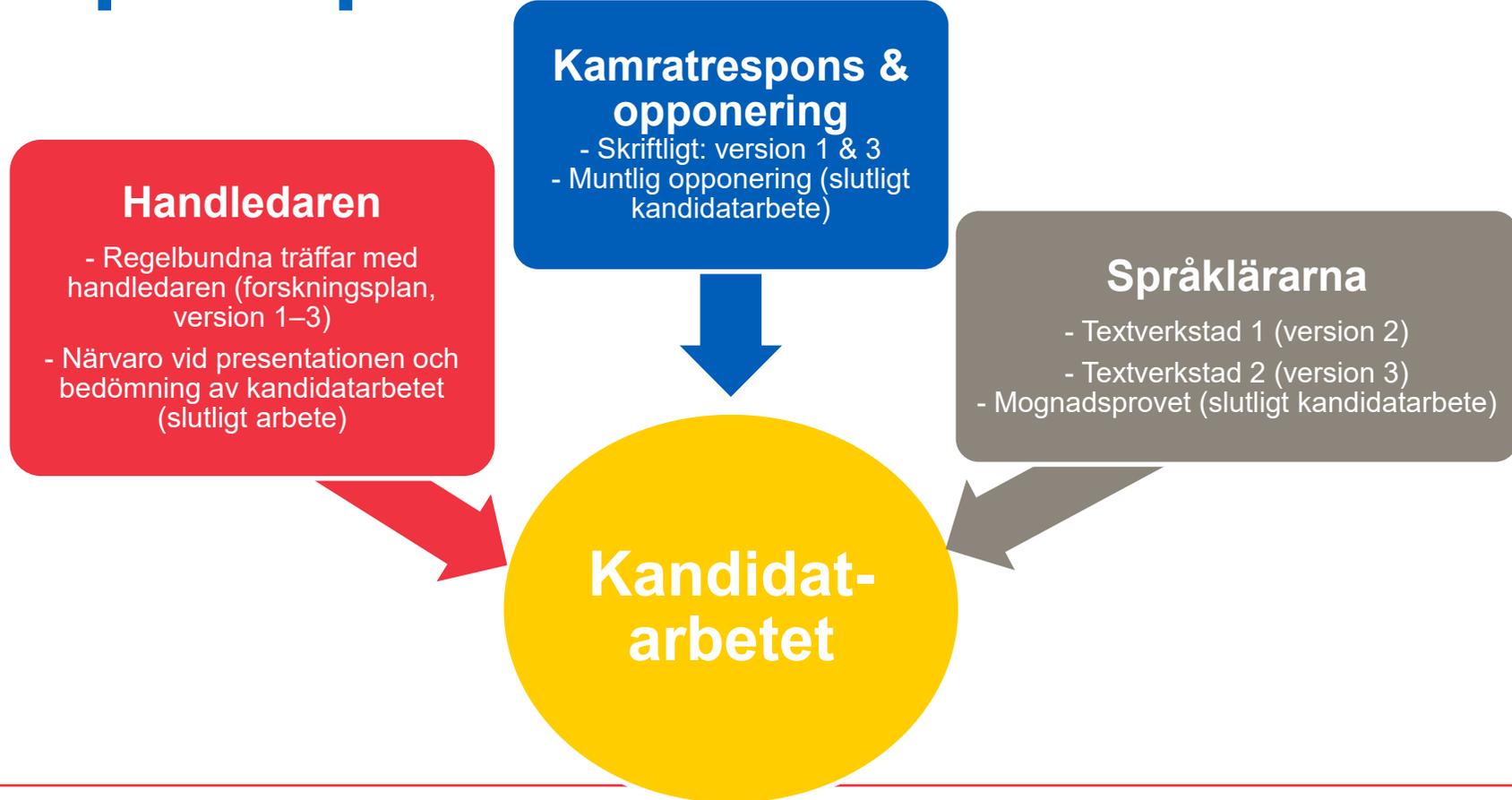
Forskningsplanen

Använd mallen som finns i MyCourses eller se till att få med samma sak innehåll:

- Ämne & handledare
- Inledning
- Målformulering/syfte
- Material och metoder
- Plan för genomförande
- Källförteckning

} Första versionen av arbetets inledning

Respons på kandidatarbetet



Bedömning av kandidatarbetet

- Handledaren föreslår vitsord
- Seminariedelen måste vara godkänd och arbetet arkiverat i eAge
- Ansvarsläraren för kandidatseminariet vid utbildningsprogrammet beslutar om vitsordet
- Prestationen registreras med det egna huvudämnets kurskod (t.ex. CHEM3048.kand & CHEM.kyps)

Vitsord:

- Bedömningsgrunder och anvisningar finns i MyCourses

A!

Aalto-universitetet

Presentation och opponering

Presentation

- I slutet av seminariet ska du:
 - presentera ditt arbete muntligt och svara på opponentens och publikens frågor/kommentarer/respons
 - opponera ett annat kandidatarbete muntligt = ställa frågor och ge respons
 - 10 min presentation + 5 min opponering + 5 min för handledarens respons (och frågor från publiken)
- Handledaren förväntas alltså vara närvarande
- **Obligatorisk närvaro** gäller hela den egna gruppens presentationstillfälle ungefär 9–12 eller 13–16 någon av dagarna

Opponering

- Skriftlig opponering av version 3
 - Inlämnas i MyCourses
- Muntlig opponering under presentationstillfället
 - opponera ett kandidatarbete muntligt → ställa frågor, väcka akademisk diskussion (5 min)
- Mera info i samband med lektionerna i muntlig framställning

Talverkstaden

- Talverkstäder i mindre grupper före presentationstillfället
- Förberedelse inför presentationen
- Möjlighet till övning och feedback



Aalto-universitetet

Mognadsprovet

Mognadsprovet

- Kandidatarbeten på svenska: valda delar av kandidatarbetet (version 4) = mognadsprov
- Kandidatarbetet på annat språk → sammandrag på svenska = mognadsprov (skild inlämning)
- Mera info i samband med vetenskapligt skrivande och på <https://www.aalto.fi/sv/sprak-och-kommunikationsstudier/mognadsprovet>

Textverkstad och mognadsprov

- Textverkstaden ger möjlighet till respons och bearbetning av texten under seminariet
- Textverkstad 1 = respons på version 2 i grupp
- Textverkstad 2 = individuell handledning (boka tid senare)

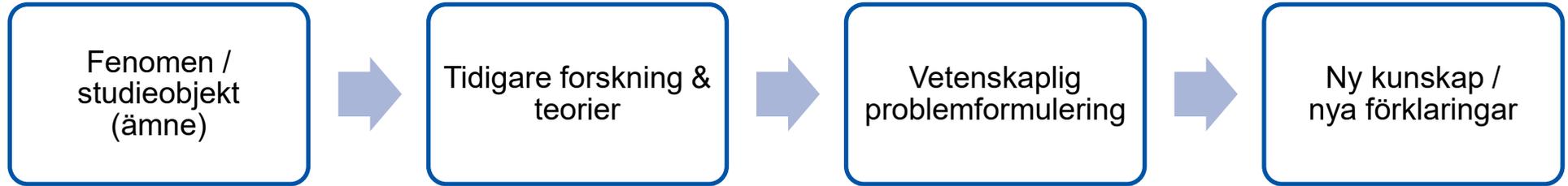
Om du skriver på engelska deltar du på English Workshop 1 och 2 och kan dessutom boka en Textverkstad 2 för att få stöd med sammandraget = mognadsprovet

(Motsvarar finskspråkiga "tiivistelmäpaja".)

Forskningsmetodik & vetenskapsetik

till stor del baserat på prof. Mats Fridlunds tidigare föreläsningar på kandidatseminariet

Forskning = kunskapsproduktion



”Vetenskaplig forskning kan vara etiskt godtagbar och tillförlitlig och dess resultat trovärdiga enbart om forskningen bedrivs i enlighet med god vetenskaplig praxis.”

Forskningsetiska delegationen (TENK), 2012

Forskningens former

Explorativa undersökningar

- Öppna frågor om ett nytt fenomen
- Experiment & observationer

Deskriptiva undersökningar

- Beskrivande, snävare begränsat område/del av fenomen

Hypotesprövande undersökningar

- Test av antaganden baserade på teori om verkligheten
- Test av samband: om X så Y

Flera former kan förekomma i samma undersökning

Hur bedriva vetenskaplig kunskapsproduktion?

Vilken är din fråga?

Vad vill du studera?

- Fakta, värderingar, (ting)

Problemområde

Varför vill du ta fram kunskapen? Varför är det viktigt?

- Förklara, förstå, förändra, förutsäga

Syfte

Vilken typ av kunskap?

- Normativ (bör) eller deskriptiv (är)
- Forskning, utveckling, utredning, (demonstration)

Hur besvara forskningsfrågan?

- Vilket **studieobjekt** och vilken typ av **material** är mest lämpligt?
 - Vilken **typ av undersökning**?
 - explorativ, deskriptiv, hypotesprövande eller -genererande
 - Vilka är dina centrala **byggstenar**?
 - begrepp, hypoteser, modeller, teorier
 - Vilka är dina **metoder**? – kvantitativa, kvalitativa, (performativa)
 - Vilken typ av **resultat/presentation**?
-

Vetenskapsetik

Forskningsetik

God vetenskaplig praxis

ÅA gav doktorsgrad för en plagierad text



Åbo Akademi i Vasa. Foto: Arkiv/Lisen Julin

”Åbo Akademi skakas av en allvarlig plagiat-skandal vid fakulteten för naturvetenskaper och teknik.”

Vasabladet 26.6.2016

Svenska Yle avslöjade plagiatet i Laura Huhtasaaris gradu – Jyväskylän universitets utredning: Gradun bryter mot god vetenskaplig praxis



Bild: Lehtikuva

”[...] Vidare framgår det av utredningen att den text som ingår i slutdiskussionen till 80 procent är kopierad.

Källhänvisningarna konstateras vara bristfälliga och det framgår inte heller alltid var ett direkt citat börjar.”

Svenska Yle 27.8.2018

Etik och moral?

Etik = läran om moraliskt gott och ont, sedelära

Moral = uppfattning om rätt och orätt som styr värdering av (praktiska) handlingar

Vetenskapsetik handlar om hur jag bör arbeta och leva som forskare

Vetenskapsetik

Systematiska försök att besvara moraliska eller etiska frågor

- Etiska ideals tillämpning på vetenskap
- Analys av vetenskapsetiska frågor
- Etiska codex för forskare

Huvudområden för etiska resonemang:

Syften

Vad är bra/dåligt?

Forskare

Restriktioner

Vad är (o)tillåtet?

Vetenskapsgemenskapen

Prioriteringar

Vad är mer viktigt?

Samhället

Praktisk vetenskapsetik handlar om att hantera **etiska dilemman**

Vetenskapens etiska normer – CUDOS

Communalism – vetenskaplig kunskap bör vara **tillgänglig** för alla

Universalism – bedömningar enbart enligt **vetenskapliga** kriterium

Disinterestedness – enda **motivationen** är att bidra till ny kunskap

Originality – vetenskapliga resultat ska bidra med någonting **nytt**

Skepticism – fri att ständigt **ifrågasätta** & granska

(Robert Merton, 1973)

Vetenskapsetik – värdebaserad forskningspraktik

1. Säg **sanningen**
 2. **Stjäl inte** resultat
 3. Rapportera resultat **öppet**
 4. **Redovisa** intressen
 5. **Undersök** dina grundantaganden
 6. Forska på ett **ordnat sätt**
 7. Gör **ingen skada**
 8. Var **rättvis** när du bedömer andras forskning
- Ärlighet*
- Öppenhet*
- Noggrannhet*
- Hänsynsfullhet*
- Opartiskhet*

God vetenskaplig praxis och handläggning av misstankar om avvikelse från den i Finland

Forskningsetiska delegationens publikationer 3/2023

<https://tenk.fi/sv/anvisningar-och-material>

- Vad är god vetenskaplig praxis (GVP)?
- Olika grader av avvikelser från GVP
- Handläggning av misstankar om avvikelse från GVP

Aalto-universitetets etiska regler för studier och handläggning av förseelser mot reglerna (2013)

<https://www.aalto.fi/sv/ansokningar-anvisningar-och-regler/aalto-universitetets-etiska-regler-for-studier-och-handlaggning-av-forseelser-mot-reglerna>



Forskningsetiska dilemman i uppsatsskrivande

Tre huvudsakliga områden:

- Fusk och **plagiarism**
- Problem i relationen mellan **handledare** och student
- Etiska aspekter av **datainsamling**, analys och presentation

Fusk och plagiarism

Oredlighet i vetenskaplig verksamhet (TENK, 2012):

- **Fabricering** – påhittade observationer/resultat
- **Förfalskning** – avsiktlig förvrängning av observationer eller ogrundat urval av forskningsresultat
- **Plagiering** – direkt eller omarbetad kopiering, dvs presentation av någon annans **text** i eget namn
- **Stöld** – presentation av någon annans resultat, idé eller liknande i eget namn

Slarv med referenser, utelämnande av motstridiga källor, otydliga formuleringar?

ChatGPT och andra AI-verktyg

1. Läs Aalto-universitetets riktlinjer

<https://www.aalto.fi/sv/tjanster/anvisningar-for-anvandningen-av-artificiell-intelligens-i-undervisningen-och-larandet-vid-aalto>

2. Kolla om ditt huvudämne har egna instruktioner

Det är huvudämnets regler som gäller för kandidatarbetets innehåll och bedömning.

Problem i handledarrelationen

Problem mellan handledare och student

- Utnyttjande, beroendeförhållande, samarbetssvårigheter
- Olika intressen: undervisning / forskning
- Utomprofessionella relationer?
- Dubbla roller: lärare/forskare, student/forskare
- Rättvis betygsättning?
- Hur hanteras studenternas bidrag i fortsatt forskning?

Behandling av forskningsdata

Problem med **insamling** av data

- Fysisk osäker eller socialt hotande miljö
- Beroenderelationer till informanter/intressenter
- Integritetskränkning, anonymisering, konfidentialitet

Problem med **presentation** av data

- Integritetskränkning, anonymisering, konfidentialitet

Studenter skall **inte göra studier som kräver etisk prövning.**

Hur hantera etiska dilemman?

Vad du kan göra **innan** det sker

- Diskutera etiska situationer med kollegor du respekterar
- Fundera på hur du kan skydda dig mot oetiskt beteende
- Fundera på hur du agerar om du möter oetiskt beteende

Vad du kan göra **om** det sker

- Diskutera situationen med personen ifråga?
- Diskutera med vän/kollega/handledare/chef
- Har organisationen etiskt stöd?
- Klaga muntligt eller skriftligt

Vad är forskning?

Vetenskapens världsbilder

Kunskapsteoretiska ståndpunkter:

- **Rationalism** (René Descartes): Den främsta källan till kunskap är **förnuftet** (logiskt tänkande)
- **Empirism** (John Locke): Den främsta källan till kunskap är **sinnesobservationer** & erfarenhet (observationer, sinnesdata)

Metoder för slutledning:

- **Deduktion** – logisk konsekvens
- **Induktion** – logisk generalisering

Forskningsens byggstenar 1

Begrepp (koncept) – de minsta byggstenarna

- 'en eller flera relaterade bestämningar som betecknar en eller en grupp av företeelser'
- Konstruerade (av forskare), med bestämt idéinnehåll
- **Variabel** = kvantifierbart begrepp

Hypotes (antagande)

- Antaganden/påståenden om hur verkligheten förhåller sig (orsak-verkan)
- Skall kunna **verifieras / falsifieras**

Forskningens byggstenar 2

Teori

- Sammanhängande system av antaganden eller satser som förklarar existerande fakta om ett objekt/fenomen
- Inom naturvetenskaper **generella kausala lagar**
- Inom humanvetenskaper ett **spektra** av olika komplementära, begränsade eller motsatta teorier

Modell

- En förenklad/begränsad kvalitativ teori, *boxar och pilar*

Kvalitativ och kvantitativ metod

Kvalitativ (humanvetenskaplig) metod

- **Induktiv** syn på teori-metod sambandet
- Vill **förstå** verkligheten – såsom personerna **upplever** den
- Företräder typiskt en **konstruktivistisk** ståndpunkt: den kulturella verkligheten skapas i samspel mellan flera olika aktörer

Kvantitativ (naturvetenskaplig) metod

- **Deduktiv** syn på teori-metod sambandet
- Vill **förklara** den fysiska och sociala världen
- Företräder en **objektivistisk** ståndpunkt: den kulturella verkligheten finns “där ute” oberoende av dem som är inbegripna i konstruktionen av den

Vetenskapsteori

Vetenskap om vetenskap
Historiska försök att definiera vetenskap

Den vetenskapliga metoden

Centrala metodfrågor

- Finns det en **universell metod** som garanterar att forskning resulterar i kunskap och absolut sanning?
- Hur **berättigas** kunskap (teorier) i förhållande till sinnesdata?

Två klassiska vägar till kunskap

- **Induktion** – slutsats från specifika observationer till generella lagar
- **Deduktion** – slutsats från generella lagar till specifika förutsägelser/förklaringar

1. Wienkretsens positivism


- Vetenskapen studerar den **observerbara** verkligheten och måste kunna **verifieras**
- En **teori** = koncentrerad sammanfattning av möjliga observationer
- Teorier bekräftas **induktivt** genom att förutsägelser slår in

Logisk empirism

- a) fakta direkt giva via sinnena
- b) fakta oberoende av teorier
- c) pålitlig grund för vetenskap

b + c → teorier **härleds**
induktivt från observerade
fakta

Observationsproblemet



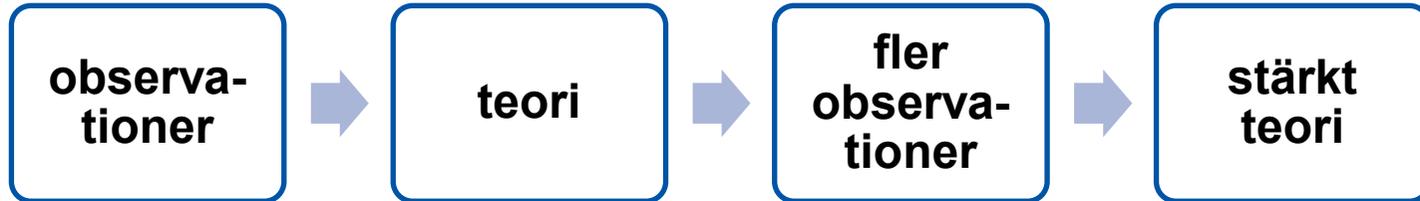
Vad föreställer bilden?

Faktas subjektivitet

- Hjärnan **tolkar** synintrycket på basen av **tidigare erfarenhet**
- **Fakta** blir beroende på kontext och kultur

Härledningsproblemet: Induktion

Generalisering från **observerade** fall antas gälla **alla** fall:



Ett begränsat antal observationer kan passa många teorier.

Exempel: *Svanar är vita* (teori)

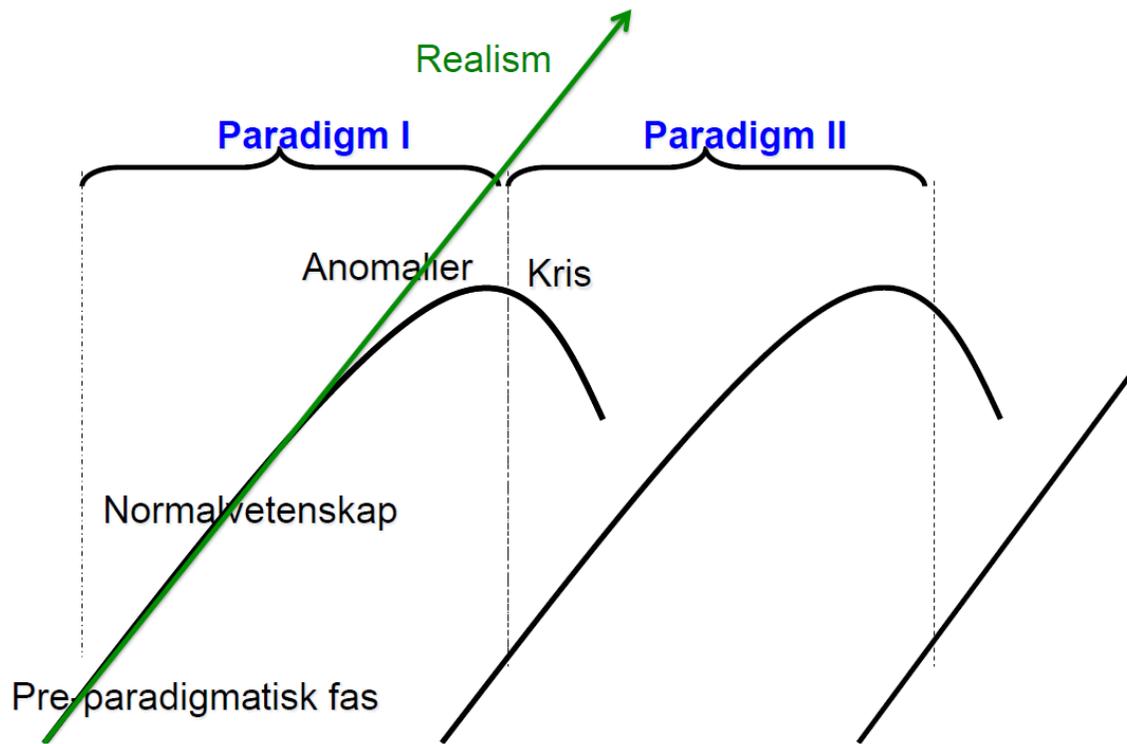
2. Falsifikationism (Karl Popper)

- Teorier kräver **objektiv testbarhet (replikerbarhet)**
- Vetenskap **falsifierbar**, icke-vetenskap ej falsifierbar
- Vetenskaplig kunskap är **fundamentalt osäker**, men stärks genom **upprepad testning** (falsifieringsförsök)
- Vetenskapen går framåt genom vågade generaliseringar & falsifieringar

Deduktiv falsifiering istället för **induktiv verifiering**

3. Paradigmatisk vetenskap (Thomas Kuhn)

(stora) vetenskapliga framsteg sker via **paradigmskiften**



Magsårsexempel:

Upptäckten av *Helicobacter Pylori* (1982) gjorde att livsstilsparadigm ersattes av infektionsparadigm

**Lycka till med
kandidatarbetet!**